

# Работа с концепциями ИКО

- [Загрузка концепций в Docsinbox](#)
- [Настройки концепций](#)
- [Настройка концепции в накладной](#)

Концепции являются дополнительным аналитическим признаком, который необходим для получения детализированной информации о реализации, выручке, расходах подразделений, принадлежащим различным концепциям. Примером может служить разделение брендов одной компании или типов обслуживания внутри одного ресторана. На основании концепций вы можете строить различные отчеты.

Управлять концепциями могут пользователи с правами "Управляющий рестораном" и "Калькулятор".

## Загрузка концепций в Docsinbox

Концепции сначала нужно завести в ИКО, а затем загрузить в Docsinbox, нажав на кнопку **"Импорт справочников"** в любой приходной накладной.



В Docsinbox будут показаны только активные, на момент импорта справочников, концепции.

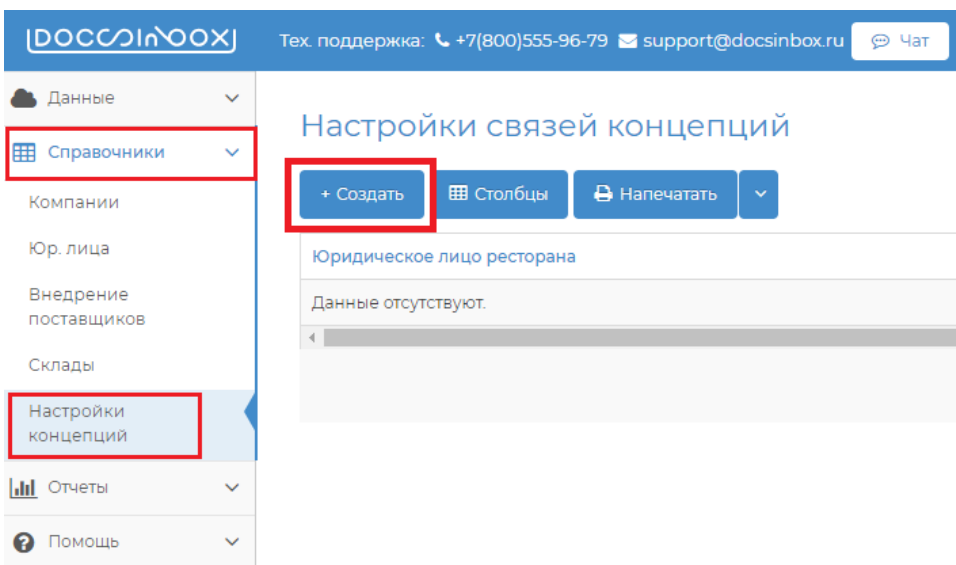
Обновление концепций в Docsinbox также происходит по нажатию на кнопку **"Импорт справочников"**.

## Настройки концепций

Связь концепции настраивается отдельно для каждой торговой точки и поставщика.

Настроить концепции, которые по умолчанию будут проставляться в накладных от поставщика можно в разделе **"Справочники"** **"Настройки концепций"**. Для этого необходимо:

1. Зайти в раздел **"Настройки концепций"**;
2. Нажать на кнопку **"Создать"**;



3. Заполнить поля "Юридическое лицо ресторана", "Юридическое лицо поставщика", "Концепция";

Общие Системное

Юридическое лицо ресторана \*

Юридическое лицо поставщика \*

Концепция

Активна ☒ Да ☐ Нет

Комментарии

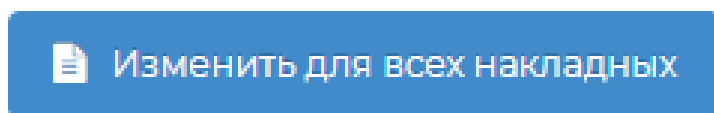
Изменить для всех накладных

Назад Сохранить Сохранить и закрыть

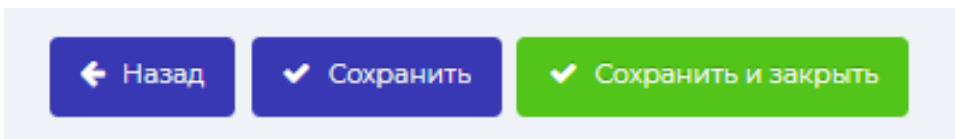
4. Переключить ползунок в положение "Активна";



5. Если нажать на кнопку "Изменить для всех накладных", то выбранная концепция будет установлена для всех накладных, которые были приняты от выбранного поставщика, но еще не выгружены в учетную систему;



6. Сохранить карточку концепции по кнопке "Сохранить" или "Сохранить и закрыть".



## Настройка концепции в накладной

В самой накладной, на вкладке "Сопоставление" появилось поле "Концепция из учетной системы".

В этом поле будет указана концепция по умолчанию, если она была настроена.

Также здесь можно изменить концепцию для этой конкретной накладной и принять накладную на другую концепцию, если это необходимо. При этом в остальных накладных останется та концепция, которая выбрана по умолчанию в разделе "Настроек и концепций".

Статус Обработана калькулятором

Статус контроля цен Не проведена проверка ценовых расхождений

Статус приемки Принято полностью

Статус ЕГАИС Отправка акта приемки в процессе

Концепция из учетной системы ?

Контрагент из учетной системы

Выбор концепции — необязательное поле. Если вы не работаете с концепциями, то можете оставлять это поле пустым.