

ЕГАИС: DocsInBox iiko Front Plugin версия 1.0

Версия документа: 1.0

Дата обновления инструкции: 16.11.2017

Системные требования:

- Программное обеспечение .net framework 4 и выше
- iikoFront версии 4.3.8 и выше
- Windows XP и выше
- Лицензия DocsInBoxFrontPlugin (бесплатно). Доступна на портале лицензий. За одну лицензию дается 1 коннект
- Подключение к интернету
- Подключенный 2д сканер

Установка и настройка:

Для установки и настройки плагина следует связаться со службой техподдержки DxVx по номеру +7 800 555 96 79

Использование:

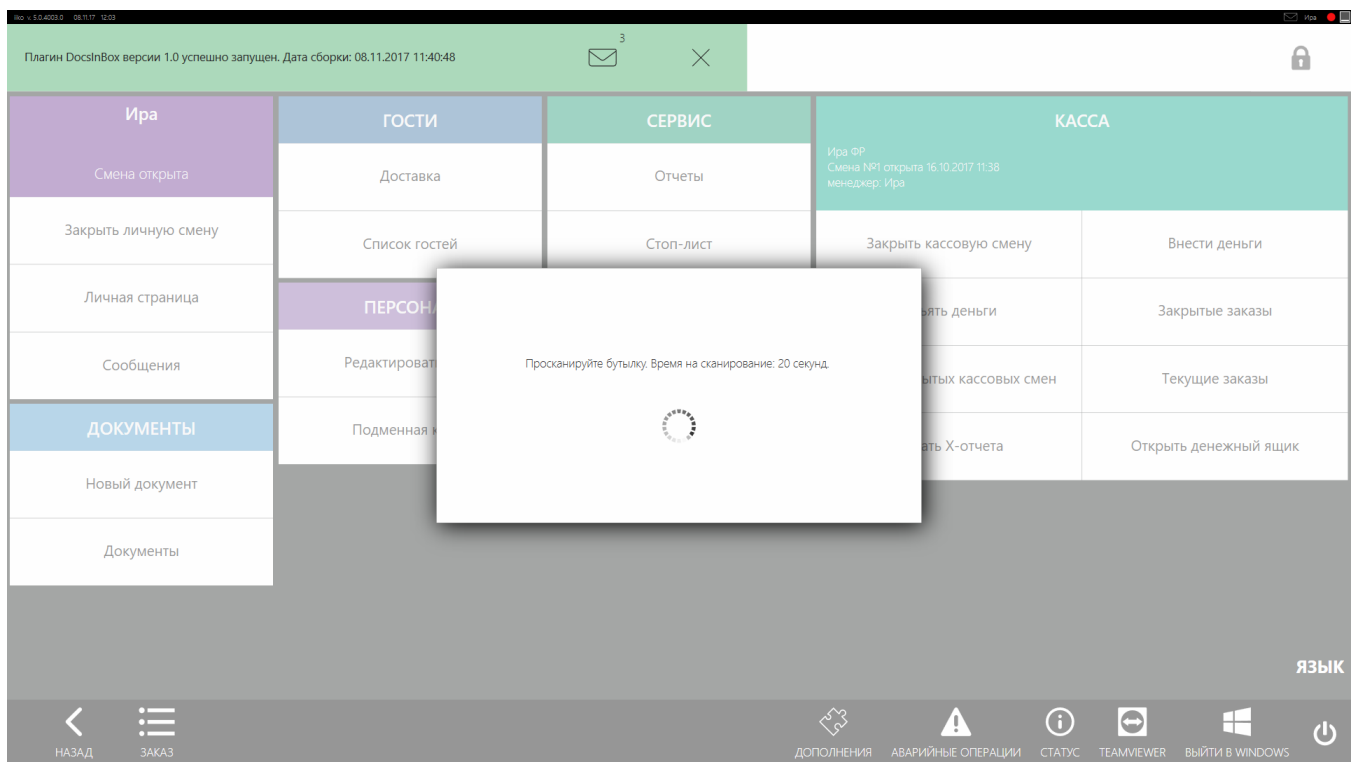
После установки плагина при загрузке iiko будет появляться всплывающее сообщение с информацией о версии плагина и дате сборки.



Плагин появится в списке плагинов iiko - на главном экране кассы кнопка "Дополнения" ("Плагины" для старой версии iiko). Для запуска плагина нажать на кнопку "DxVx: Открыть бутылку".

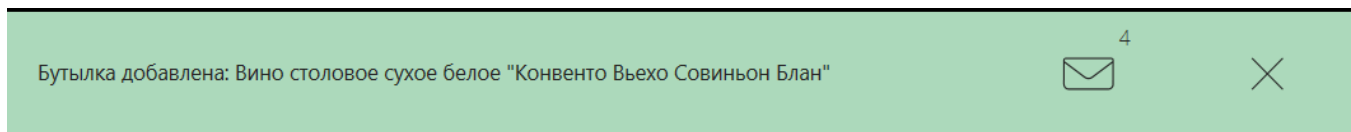
blocked URL

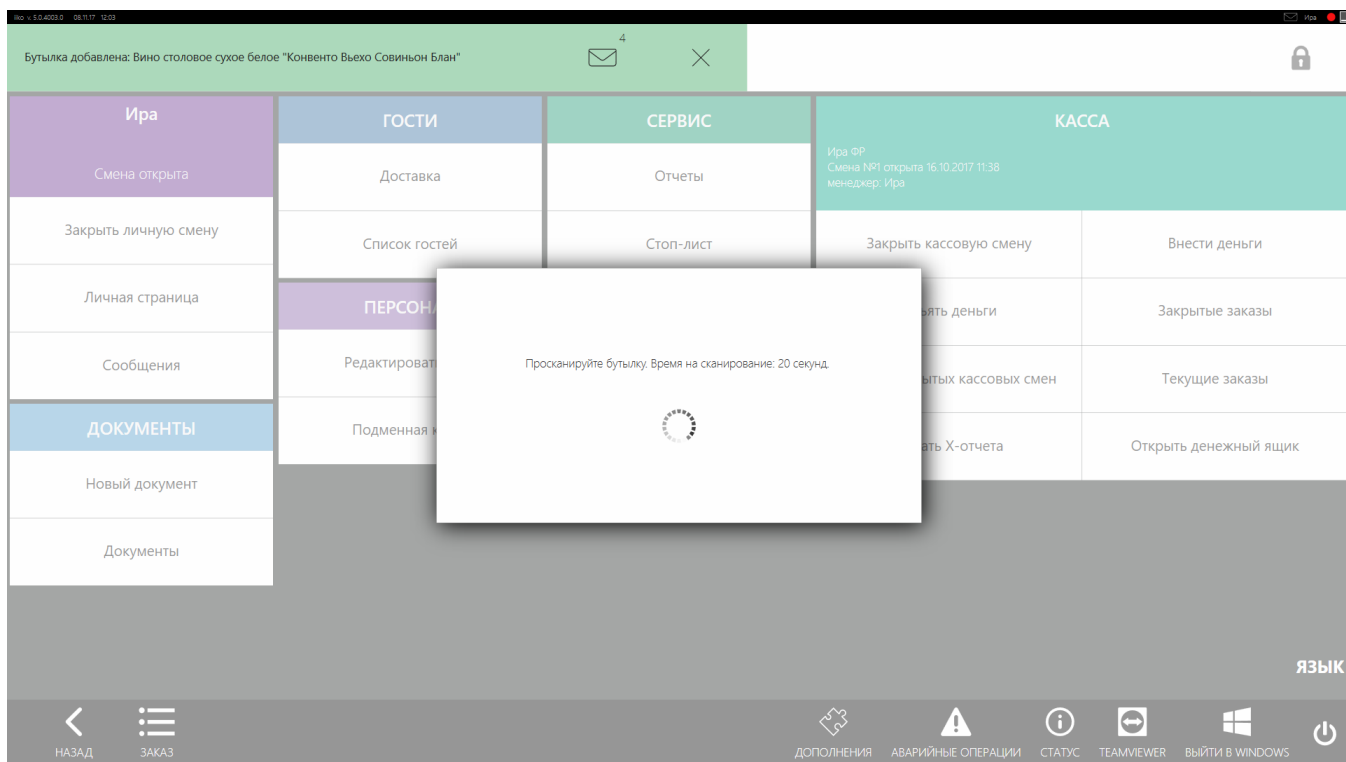
После запуска появляется сообщение "Просканируйте бутылку. Время на сканирование _ секунд". На сканирование акцизы дается время, указанное при первоначальной настройке.



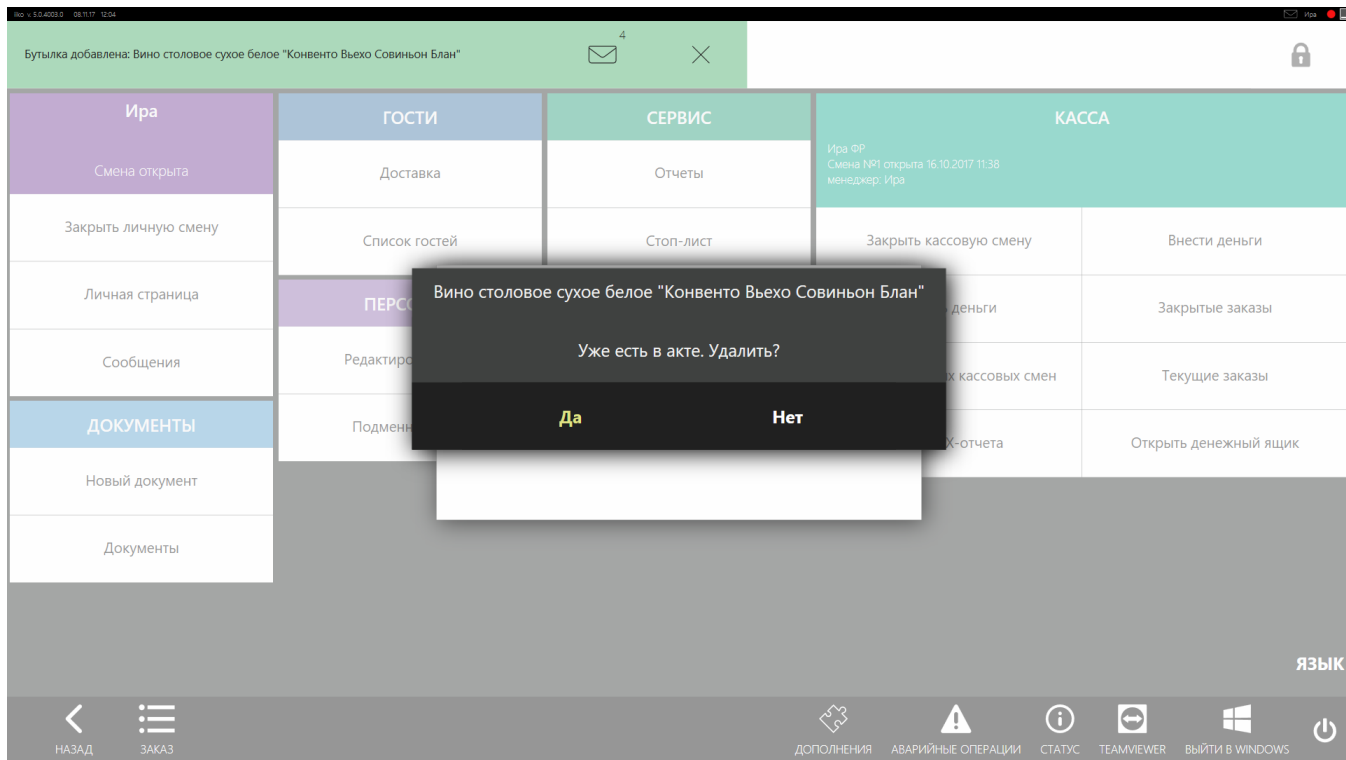
Пока идет время на сканирование, отсканировать акцизную марку. При успешном распознавании акцизной марки отправляется запрос на сервер.

Если бутылка найдена на остатке и ее нет в акте, то появляется всплывающее сообщение: "Бутылка добавлена: "Название бутылки"". Бутылка добавляется в акт списания в DxVx (акт создается автоматически, если не создан ранее). Счетчик времени обнуляется и можно продолжать сканирование.

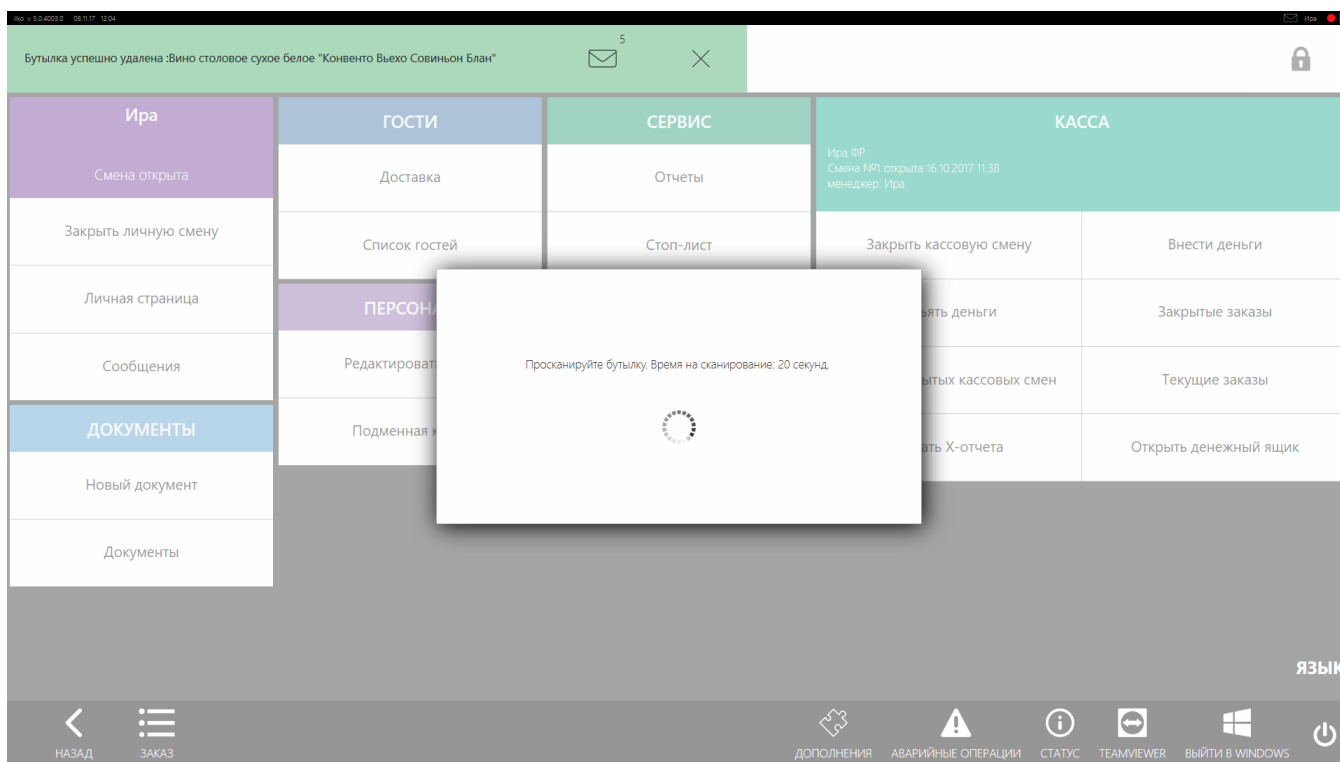
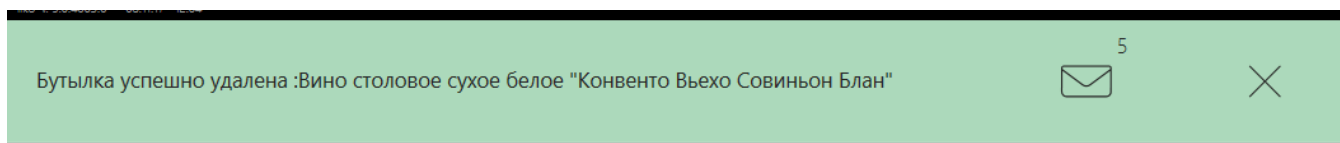




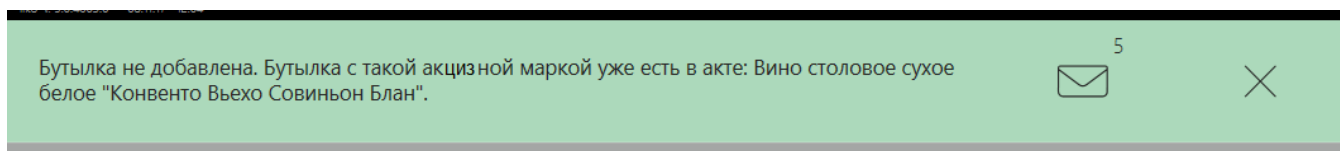
При повторном сканировании бутылки появляется диалоговое окно: ""Название бутылки" Уже есть в акте. Удалить?" и варианты ответа "Да/нет".



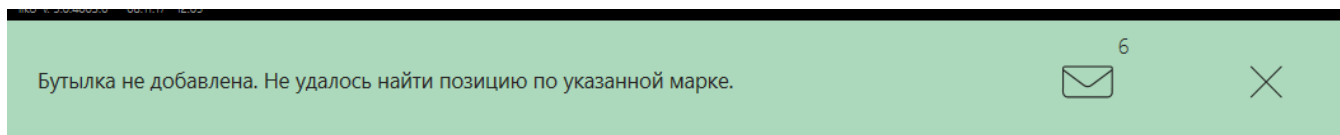
Если выбрать "Да", то бутылка удаляется из акта списания и появляется сообщение "Бутылка успешно удалена: "Название бутылки"". После этого можно продолжать сканирование.

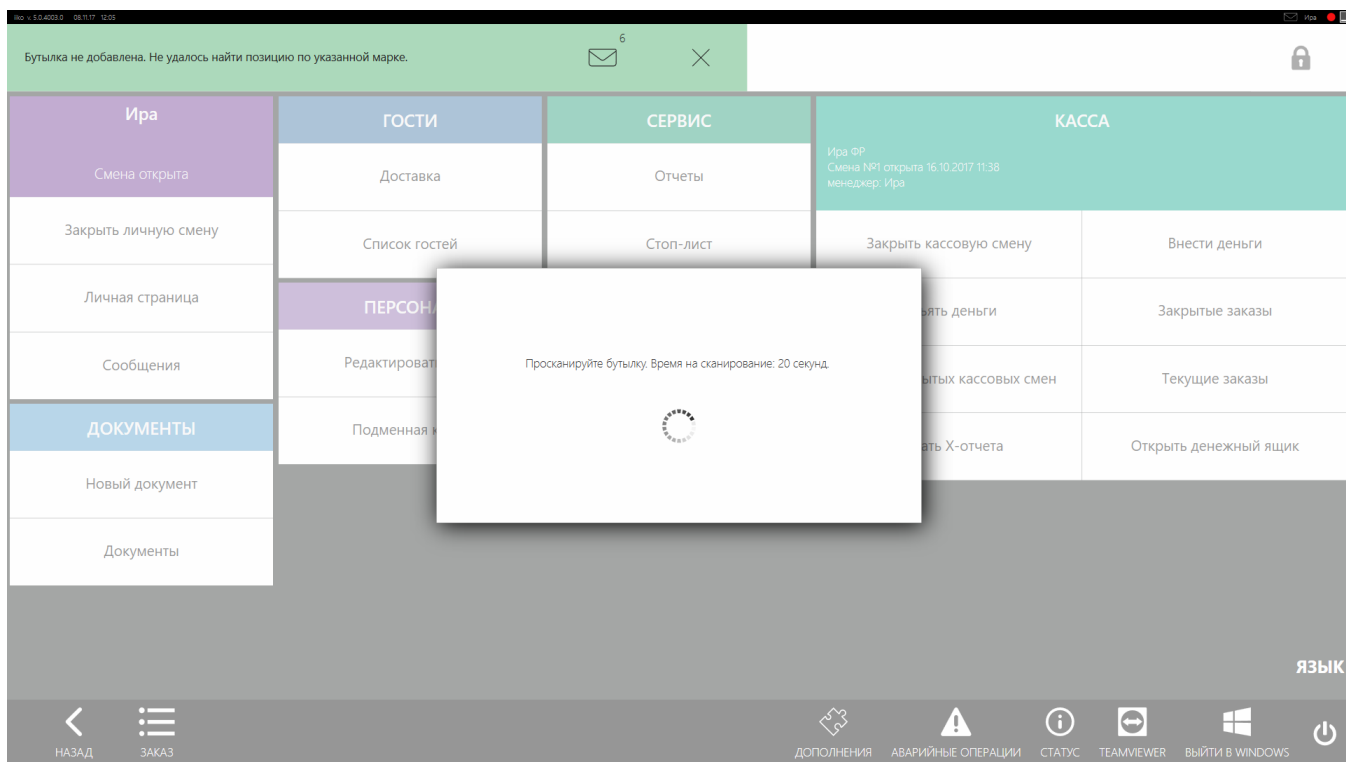


Если выбрать "Нет" - появляется сообщение "Бутылка не добавлена. Бутылка с такой акцизной маркой уже есть в акте:"
Название бутылки"" и можно продолжать сканирование.

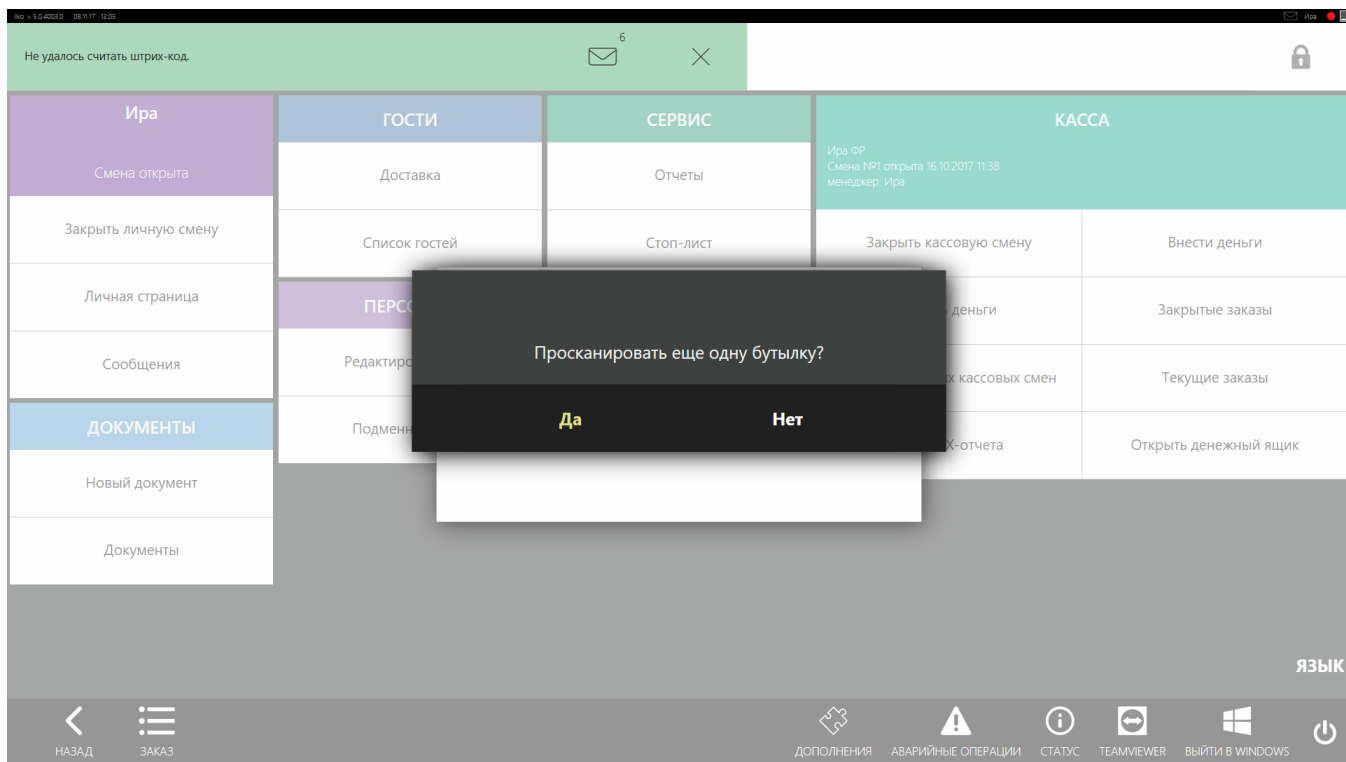


Если бутылка отсканировалась, но не найдена на остатке, то появляется сообщение "Бутылка не добавлена. Не удалось найти позицию по указанной марке." Можно продолжать сканирование.





Если за время, выделенное на сканирование, не была успешно отсканирована бутылка, то появляется диалоговое окно с вопросом “Просканировать еще одну бутылку?”. “Да” - продолжать сканирование; “Нет” - завершить работу плагина.



Если нет подключения к интернету, то при попытке сканирования появляется сообщение “Не удалось установить соединение с сервером” и плагин закрывается:

[blocked URL](#)

Сформированный акт списания сразу сохраняется в DxVx и доступен для отправки в ЕГАИС.

- Данные
- Накладные
- Приемка накладных
- Возвраты накладных
- Перемещения
- ЕГАИС
- Непринятые документы
- Ожидание ответа ЕГАИС
- Проведено в ЕГАИС
- Ошибка ЕГАИС
- Проверка ЕГАИС
- Остатки ЕГАИС
- Акты списания
- Акты постановки на баланс
- АлкогоЖурнал
- Акт сверки
- Отчет о списаниях
- Прайс-листы
- Декларации
- Заказы
- Справочники
- Отчеты
- Настройки

Акт списания № DXWO-0104 от 03.11.2017 (Черновик)

Общее

Системное

Юридическое лицо Ресторан 1С (7801400324 / 13)

Основание Реализация

Дата документа 03.11.2017

Наименование товара	Регистр	Справка Б	Алк. код	Объем в ед.(л)	Расчетный остаток	Количество списания
Вино столовое сухое белое "Конвенто Вьехо Совиньон Блан"	I	FB-000000001460461	0377162000001860735	0.75	98	1

Статус документа Черновик

Комментарий ЕГАИС

Комментарии

Отправить в ЕГАИС

Назад

Сохранить

Сохранить и закрыть

Удалить