

# Инструкция по работе с плагином маркировки iiko

Для интеграции DxVx с iiko необходимо установить специальный плагин. Установкой занимаются выделенные сотрудники техподдержки.

Для установки требуется обновленная версия iiko:

- Требование версии iiko: 7.9.7+ для работы с ФР Атол, 8.6.9+ для работы с ФР Штрих

Процесс работы интеграции DocsInBox и iiko:

- Установка плагина обязательно на главную кассу и на все терминалы, с которых продается пиво в кегах.
- После выгрузки УС и заведения списка блюд в разливное пиво, список будет доступен клиентам при постановке кеги на кран
- Блюдо появится в системе iiko сразу же, как пользователь нажмет на кнопку “поставить на кран”
- Успех или “не успех” постановки кеги на кран никак не влияет на выгрузку блюда в iiko и не блокирует продажу
- Объем блюда создается в самом блюде и выбирается уже в заказе, этот же объем фиксируется при продаже в ОФД
- GTIN кеги подтягивается из отсканированного в приложении кега и отображается в чеке, а также передается в ОФД, далее в ГИС МТ.

Процесс работы ресторана с решением DocsInBox для iiko:

Марку можно сканировать в Desktop-приложении DocsInBox с помощью 2D сканера или использовать мобильное приложение как 2D сканер.

- При постановке на кран выбираем список блюд, относящихся к пиву и название крана, на который подключаем кег

Пиво

Наименование: Пиво светлое фильтрованное пастеризованное Бавария "Светлое"

Дата сканирования: 20.02.2024 12:40:42

Статус: Новый

Дата постановки на кран

Срок годности

Выберите блюда

Выберите кран

Пиво светлое фильтрованное пастеризованное Бавария "Светлое"

Приемка Маркировка Акты Заказы

Пиво

Наименование: Уточняем в Честном Знаке

Дата сканирования: 03.03.2024 17:17:03

Статус: Новый

Дата постановки на кран

Срок годности

Пиво Шпатен 0,3 л. розлив

Выберите кран

Пиво Францисканер 0,5л. розлив

Пиво Францисканер 0,5л. розлив

Пиво Шпатен 0,3 л. розлив

Празежка 0,25л. розлив

- Так же можно, после сканирования марки, поставить кег на кран на сайте в разделе **Маркировка в Честном знаке - пивные кеги** <https://dxbx.ru/fe/marking/beer-kegs>

Наименование	Комментарий	Дата сканирования	Срок годности	Дата постановки на кран	Статус
<input type="checkbox"/> Пиво темное непастеризованное нефильтрованное неосветленное "Ермолаевъ Овсяный Молочный Стаут"		17.03.2024 11:40:11	24.03.2024	17.03.2024	<div>● Поставлен на кран</div>

\* Дата постановки: 17.03.2024

\* Срок годности: 24.03.2024

\* КПП: ООО "Движение" (7203492865 / 720345002)

Блюда: Выберите блюда

Кран: Выберите кран

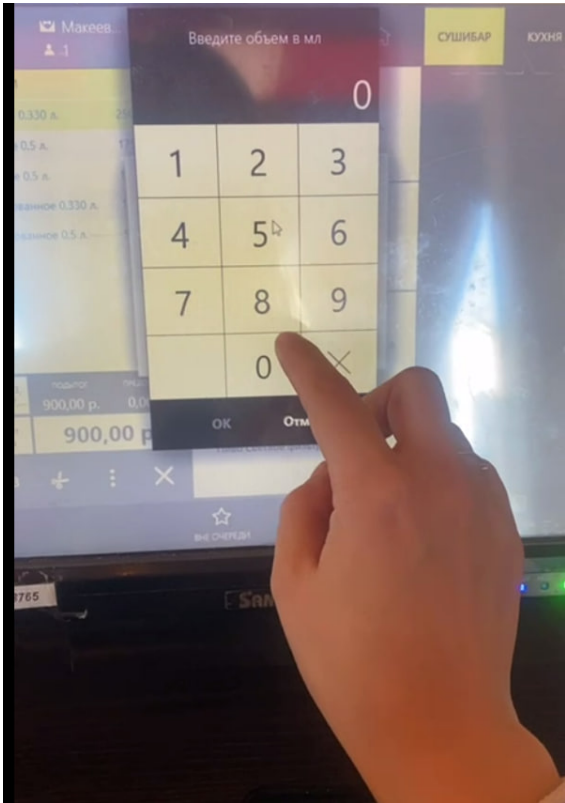
Пиво темное

Для работы в самой iiko есть жесткий и мягкий режимы работы плагина.

При жестком методе работы плагина, вам нужно указывать кран и объем пролива при добавлении пива в заказ.  
При мягком методе работы плагина указать кран и объем пролива можно в любой момент, пока заказ открыт.  
Сменить метод работы плагина можно в любой момент. Для этого обратитесь к нам в тех. поддержку: [Как связаться с тех. поддержкой](#)

Как выглядит жесткий метод работы плагина.

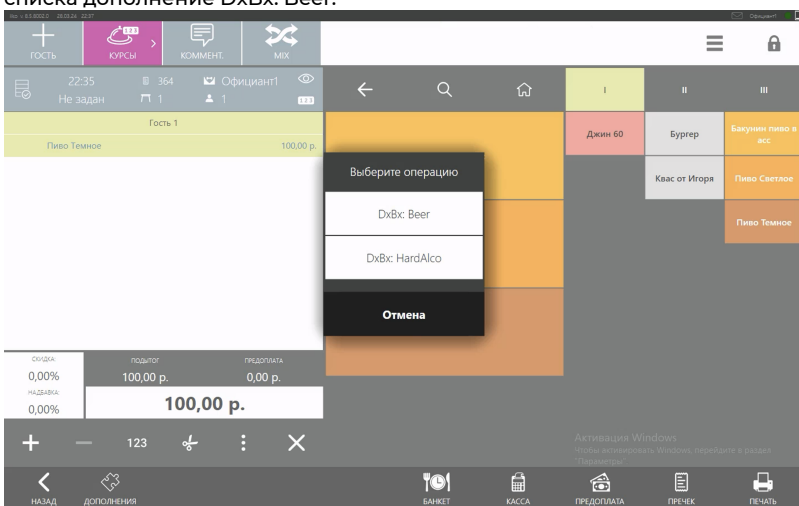
- Добавляем в заказ блюдо с разливным пивом из раздела “разливное пиво”, далее вводим объем, который собираемся пролить и нажимаем ОК.



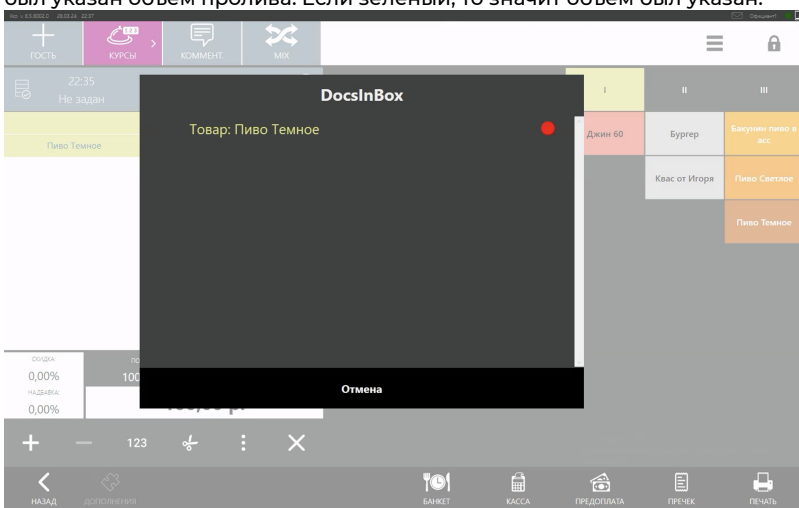
Как выглядит мягкий метод работы плагина.

- Добавляем в заказ блюдо с разливным пивом из раздела "разливное пиво"

- Когда нам нужно, до закрытия заказа, указать объем пролива, то нажимаем на кнопку "Дополнение" и выбираем из списка дополнение DxVx: Beer.



- После этого появляется список разливного пива в заказе. Если рядом с названием красный круг, то это значит, что не был указан объем пролива. Если зеленый, то значит объем был указан.

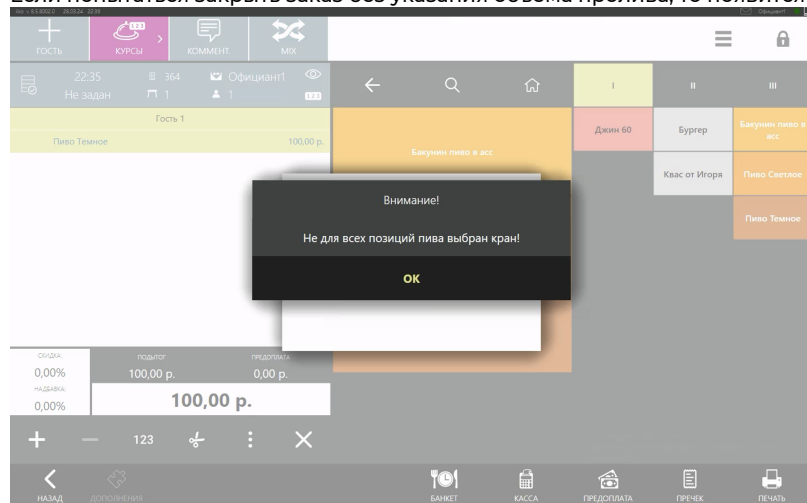


- Нажимаем на позиции с красным кругом и для каждой выбираем объем пролива в мл.



- Когда все готово нажимаем "Отмена" и можно закрывать заказ.

Если попытаться закрыть заказ без указания объема пролива, то появится ошибка:



Нужно нажать "ОК" и указать всем позициям объем.