

# Инвентаризация алкоголя

! При подсчете инвентаризации система опирается на расчетный остаток из раздела **Остатки ЕГАИС**.

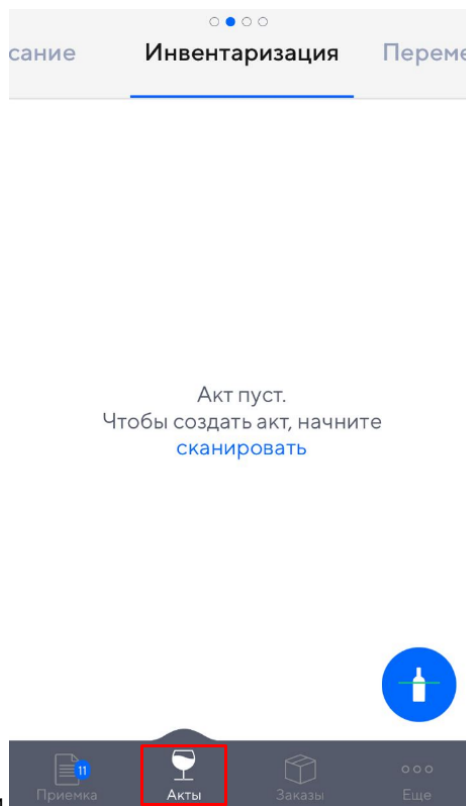
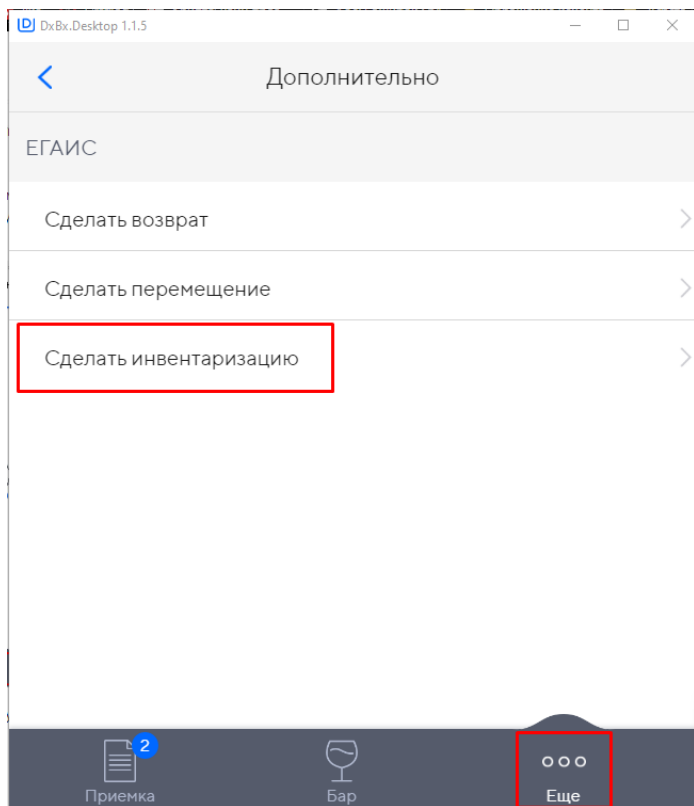


Перед проведением инвентаризации нужно проверить, все ли накладные приняты, все ли акты списания отправлены, нет ли актов в статусе **Акт не принят в ЕГАИС**, **Отменен в ЕГАИС**

После этого обновить остатки на вкладке **Данные - ЕГАИС - Остатки ЕГАИС** по кнопке **Отправить новый запрос**.

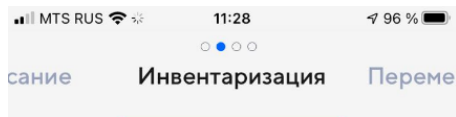
Как провести инвентаризацию:

1. Открываем мобильное или компьютерное приложение, которое можно скачать по ссылке <http://updates.dxbx.ru/download/DxBx.Desktop-setup-v1.1.7.exe> и установить на компьютер, к которому подключен сканер. Переходим на вкладку **Еще**. Нажимаем на кнопку **Сделать/дооформить инвентаризацию**. В приложении DocsInBox - это вкладка **Акты - Инвентаризация**

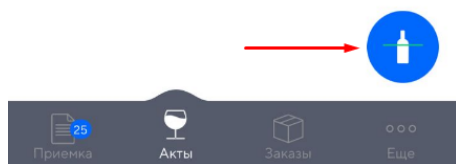


2. После перехода в инвентаризацию нажимаем на **значок Бутылки** и сканируем весь алкоголь, который есть в ресторане/на складе.

**Внимание: сканировать необходимо только закрытые бутылки!**



Акт пуст.  
Чтобы создать акт, начните  
сканировать



Сканировать всё нужно в **один** бланк, если хотите сканировать с нескольких устройств, то всем нужно зайти под одним аккаунтом и сканировать в один и тот же бланк.

То есть один создаёт его сканируя первую бутылку, затем остальные авторизуются и заходят в этот же бланк на своём устройстве.



Если вы сканируете через приложение DxVx.Desktop и возникают сложности со сканером, то необходимо обратиться к производителю или поставщику сканера для их устранения.

3. После сканирования в окне сформируется список всех отсканированных бутылок. После окончания сканирования нажимаем на кнопку **Отправить** в нижней части экрана.

MTS RUS 11:29 96 %

сание **Инвентаризация** Переме

№ DXB-00079 04.12.2020

Вино защищенного наименования места происхождения полусладкое к...	1
Вино столовое" САПЕРАВИ" сухое красное	1

Отправить Отменить

Маркированный алкоголь для инвентаризации  
необходимо отсканировать

Приемка Акты Заказы Еще

4. После этого необходимо зайти на сайт [dxbx.ru](http://dxbx.ru), ввести свои логин и пароль, зайти в раздел **Бланки**.

DOCCSINOOX

Данные

- Накладные
- Возвраты накладных
- Перемещения
- Бланки
- ЕГАИС
- ВЕГАИС
- Прайс-листы
- Декларации
- Заказы

Справочники

- Отчеты
- Настройки
- Администрирование
- Помощь

<https://dxbx.ru/index#data>

5. Находим в списке новый бланк, открываем его.

Общее	Системное	Связанные документы
Тип документа: Инвентаризация		
Номер документа: DXB-00193		
Дата: 24.09.2018		
Статус: Выполнен барменом		
Автор: [REDACTED]		
Юр. лицо: [REDACTED]		

Наименование	Алк. код	Объем (л)	Расчетный остаток (алкокод)	Отсканировано (алкокод)
Вино «Такун Карменер Резерва» защищенного географического указания сухое красное	0350191000005603323	0.75	28	18
спиртной напиток "Метакса Медовый Шот"	0001789000003614556	0.7	1	1
Джин "Бомбей Сапфир Драй"	0150367000003470530	0.7	7	9
Виски зерновой бурбон "Уайлд Теки 101"	0350649000001262490	0.7	3	3
Вермут белый "Мартини Резерва Специале Амбрато"	0150367000003063458	0.75	6	6

Бланк содержит информацию обо всех отсканированных бутылках. По каждому наименованию есть информация - **Расчетный остаток** (сколько доступно бутылок на вашем балансе в системе) и **Отсканировано** (то, что есть физически в ресторане).

Все позиции, по которым остаток расчетный больше просканированного, попадут в акт списания по разнице. Позиции, где расчетный остаток меньше, чем количество отсканированных бутылок, стоит зафиксировать: такие бутылки необходимо либо ставить на баланс, либо реализовывать без сканирования до совпадения по количеству.

6. В нижней части нажимаем на кнопку **Списать излишки**.

Общее	Системное
Юридическое лицо: [REDACTED]	
Основание: Иные цели	
Дата документа: 08.07.2019	

» Что такое "Сумма продажи" и как она заполняется?

Кратко ☐ Подробно ☒

Наименование товара	Объем в л(л)	Расчетный остаток	Количество марок	Количество списания
Водка "Белуга Трансатлантик Рейсинг"	0.5	0	3	3
Вино столовое красное полусладкое "Карузо Россо Сенидольче"	0.75	1	1	1
Вино защищенного географического указания сухое, регион Лангедок "Шантарель Каберне Совиньон" красное	0.75	5	1	1
Вино защищенного наименования места происхождения сухое "Пино Гриджио делье Венецие Пьянтаферро Интриго" белое, регион Венеция (Венето)	0.75	0	1	1

Статус документа: Черновик

Комментарий ЕГАИС: [REDACTED]

После нажатия формируется акт списания по основанию Иные цели. Нажимаем на **Отправить в ЕГАИС**.

**Внимание!** Система добавит в акт списания все позиции, не отсканированные в бланк инвентаризации. Убедитесь, что все бутылки, которые фактически у Вас есть, отсканированы в бланк инвентаризации.

После принятия акта остатки в ЕГАИС станут равны фактическим остаткам.



#### Инвентаризация по одной позиции

Если вы хотите списать излишки только по одной позиции алкоголя или по одному виду алкоголя (например, водка Царская), то отсканируйте все имеющиеся у вас бутылки данного алкоголя (напр. Водки Царской), сформируйте акт списания с излишками и удалите оттуда остальные позиции (т.е. все, кроме позиции водка Царская).

! При подсчете инвентаризации система опирается на расчетный остаток из раздела **Остатки ЕГАИС**.

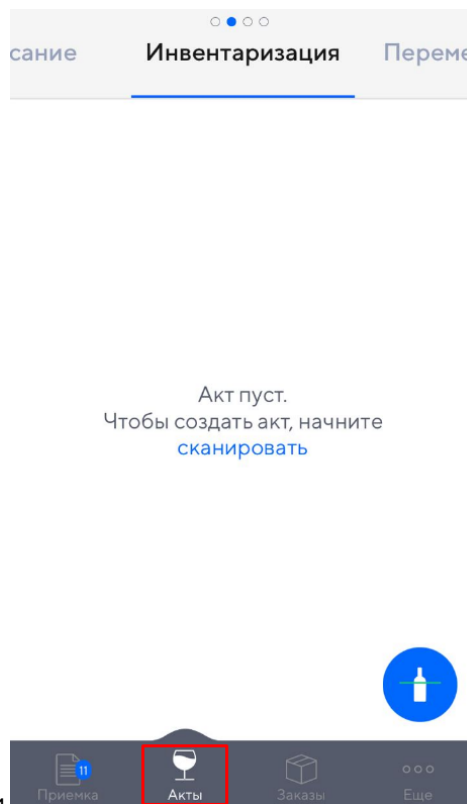
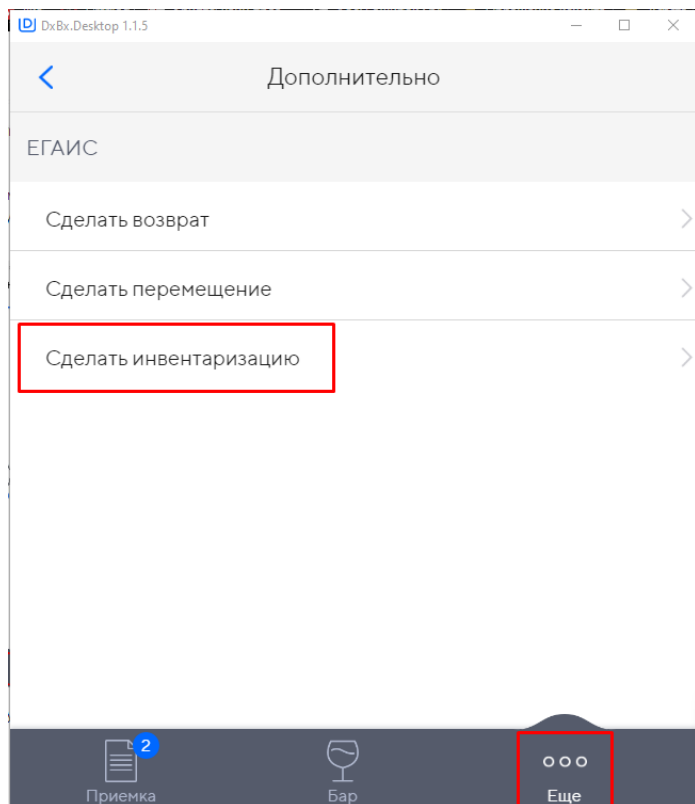


Перед проведением инвентаризации нужно проверить, все ли накладные приняты, все ли акты списания отправлены, нет ли актов в статусе **Акт не принят в ЕГАИС**, **Отменен в ЕГАИС**

После этого обновить остатки на вкладке **Данные - ЕГАИС - Остатки ЕГАИС** по кнопке **Отправить новый запрос**.

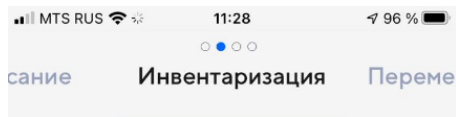
Как провести инвентаризацию:

1. Открываем мобильное или компьютерное приложение, которое можно скачать по ссылке <http://updates.dxbx.ru/download/DxBx.Desktop-setup-v1.1.7.exe> и установить на компьютер, к которому подключен сканер. Переходим на вкладку **Еще**. Нажимаем на кнопку **Сделать/дооформить инвентаризацию**. В приложении DocsInBox - это вкладка **Акты - Инвентаризация**

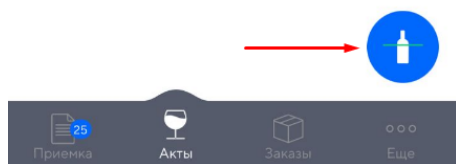


2. После перехода в инвентаризацию нажимаем на **значок Бутылки** и сканируем весь алкоголь, который есть в ресторане/на складе.

**Внимание: сканировать необходимо только закрытые бутылки!**



Акт пуст.  
Чтобы создать акт, начните  
[сканировать](#)



Сканировать всё нужно в **один** бланк, если хотите сканировать с нескольких устройств, то всем нужно зайти под одним аккаунтом и сканировать в один и тот же бланк.

То есть один создаёт его сканируя первую бутылку, затем остальные авторизуются и заходят в этот же бланк на своём устройстве.

3. После сканирования в окне сформируется список всех отсканированных бутылок. После окончания сканирования нажимаем на кнопку **Отправить** в нижней части экрана.

MTS RUS 11:29 96 %

сание **Инвентаризация** Переме

№ DXB-00079 04.12.2020

Вино защищенного наименования места происхождения полусладкое к...	1
Вино столовое" САПЕРАВИ" сухое красное	1

Отправить Отменить

Маркированный алкоголь для инвентаризации  
необходимо отсканировать

Приемка Акты Заказы Еще

4. После этого необходимо зайти на сайт [dxbx.ru](http://dxbx.ru), ввести свои логин и пароль, зайти в раздел **Бланки**.

DOCCSINOOX

Данные

- Накладные
- Возвраты накладных
- Перемещения
- Бланки
- ЕГАИС
- ВЕГАИС
- Прайс-листы
- Декларации
- Заказы

Справочники

- Отчеты
- Настройки
- Администрирование
- Помощь

<https://dxbx.ru/index#data>

5. Находим в списке новый бланк, открываем его.

Общее		Системное		Связанные документы	
Тип документа: Инвентаризация					
Номер документа: DXB-00193					
Дата: 24.09.2018					
Статус: Выполнен барменом					
Автор: [REDACTED]					
Юр. лицо: [REDACTED]					

Наименование	Алк. код	Объем (л)	Расчетный остаток (алкокод)	Отсканировано (алкокод)
Вино «Такун Карменер Резерва» защищенного географического указания сухое красное	0350191000005603323	0.75	28	18
спиртной напиток "Метакса Медовый Шот"	0001789000003614556	0.7	1	1
Джин "Бомбей Сапфир Драй"	01503670000003470530	0.7	7	9
Виски зерновой бурбон "Уайлд Теки 101"	03506490000001262490	0.7	3	3
Вермут белый "Мартини Резерва Специале Амбрато"	01503670000003063458	0.75	6	6

Бланк содержит информацию обо всех отсканированных бутылках. По каждому наименованию есть информация - **Расчетный остаток** (сколько доступно бутылок на вашем балансе в системе) и **Отсканировано** (то, что есть физически в ресторане).

Все позиции, по которым остаток расчетный больше просканированного, попадут в акт списания по разнице. Позиции, где расчетный остаток меньше, чем количество отсканированных бутылок, стоит зафиксировать: такие бутылки необходимо либо ставить на баланс, либо реализовывать без сканирования до совпадения по количеству.

6. В нижней части нажимаем на кнопку **Списать излишки**.

Общее		Системное	
Юридическое лицо: [REDACTED]			
Основание: Иная цель			
Дата документа: 08.07.2019			

» Что такое "Сумма продажи" и как она заполняется?

Кратко ☐ Подробно ☒

Наименование товара	Объем в л(л)	Расчетный остаток	Количество марок	Количество списания
Водка "Белуга Трансатлантик Рейсинг"	0.5	0	3	3
Вино столовое красное полусладкое "Карузо Россо Сенидольче"	0.75	1	1	1
Вино защищенного географического указания сухое, регион Лангедок "Шантарель Каберне Совиньон" красное	0.75	5	1	1
Вино защищенного наименования места происхождения сухое "Пино Гриджио делье Венашие Пьянтаферро Интриго" белое, регион Венеция (Венето)	0.75	0	1	1

Статус документа: Черновик

Комментарий ЕГАИС: [REDACTED]

При нажатии **Списать излишки** будет предложено 2 варианта списания:

- Сформировать полную инвентаризацию
- Сформировать позиционную инвентаризацию



По итогам инвентаризации будут сформированы акты списания

✓ Сформировать полную инвентаризацию

✓ Сформировать позиционную инвентаризацию

✕ Отмена

При выборе **Сформировать полную инвентаризацию** списание будет происходить по всем остаткам, за исключением марок отсканированных в бланк.

При выборе **Сформировать позиционную инвентаризацию** списание будет происходить только по тем остаткам алкокодов, за исключением отсканированных бутылок в бланк.

После нажатия формируется акт списания по основанию Иные цели. Нажимаем на **Отправить в ЕГАИС**.

**Внимание!** Система добавит в акт списания все позиции, не отсканированные в бланк инвентаризации. Убедитесь, что все бутылки, которые фактически у Вас есть, отсканированы в бланк инвентаризации.

После принятия акта остатки в ЕГАИС станут равны фактическим остаткам.



#### Инвентаризация по одной позиции

Если вы хотите списать излишки только по одной позиции алкоголя или по одному виду алкоголя (например, водка Царская), то отсканируйте все имеющиеся у вас бутылки данного алкоголя (напр. Водки Царской), сформируйте акт списания с излишками и удалите оттуда остальные позиции (т.е. все, кроме позиции водка Царская).

Все, у вас не осталось бутылок без марок на первом регистре. Если остались бутылки на втором регистре, то их необходимо вручную добавлять в отдельный акт списания с основанием "Реализация".